

유치원급식 설문조사 결과 안내

유치원 급식 만족도 조사에 협조해 주심에 감사드리며 아래와 같이 결과를 안내드립니다.

1. 조사 대상 : 196명

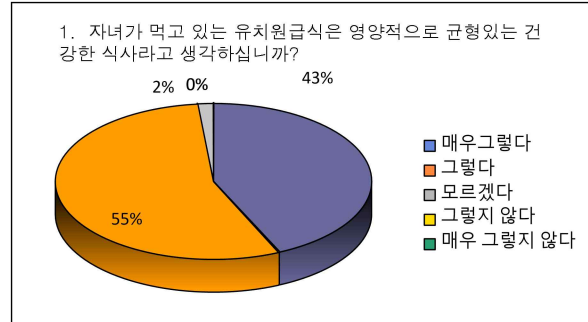
2. 응답인원 : 125명

3. 조사 기간 : 2024.7.1 ~ 7.3 (3일)

시행 : 빛가람유치원

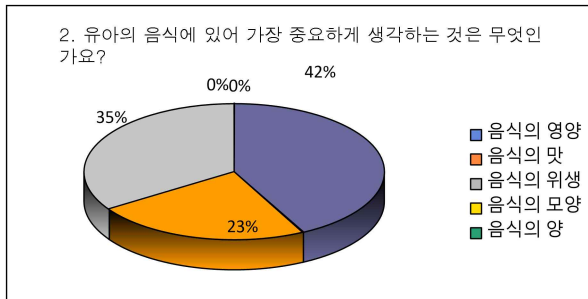
1. 자녀가 먹고 있는 유치원급식은 영양적으로 균형있는 건강한 식사라고 생각하십니까?

내용	응답자수	비율
① 매우그렇다	54	43%
② 그렇다	69	55%
③ 모르겠다	2	2%
④ 그렇지 않다	0	0%
⑤ 매우 그렇지 않다	0	0%



2. 유아의 음식에 있어 가장 중요하게 생각하는 것은 무엇인가요?

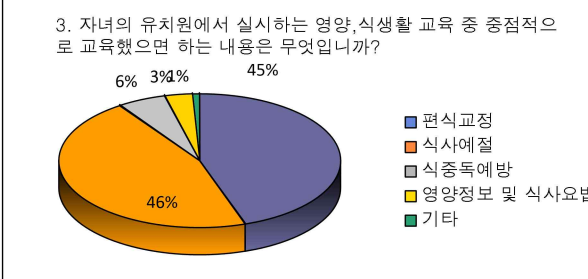
내용	응답자수	비율
① 음식의 영양	53	42%
② 음식의 맛	29	23%
③ 음식의 위생	43	34%
④ 음식의 모양	0	0%
⑤ 음식의 양	0	0%



3. 자녀의 유치원에서 실시하는 영양,식생활 교육 중 중점적으로 교육했으면 하는 내용은 무엇입니까?

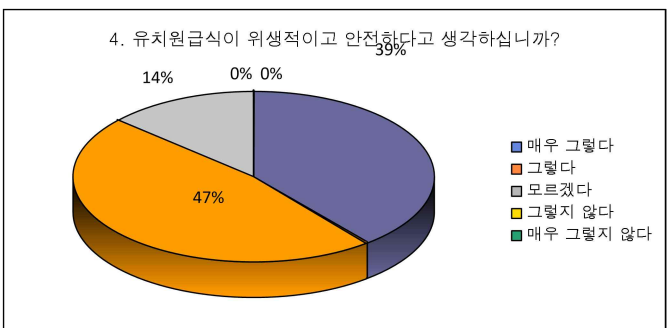
내용	응답자수	비율
① 편식교정	56	45%
② 식사예절	57	46%
③ 식중독예방	7	6%
④ 영양정보 및 식사요법	4	3%
⑤ 기타	1	1%

기타: 편식 및 예절



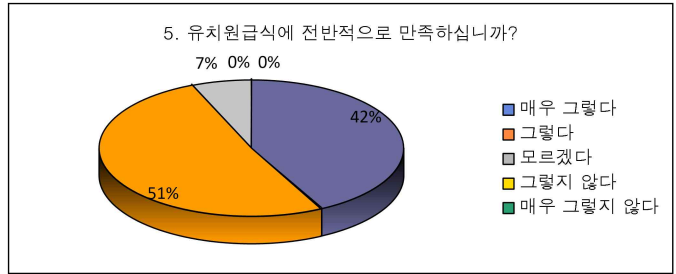
4. 유치원 급식이 위생적이고 안전하다고 생각하십니까?

내용	응답자수	비율
① 매우 그렇다	49	39%
② 그렇다	59	47%
③ 모르겠다	17	14%
④ 그렇지 않다	0	0%
⑤ 매우 그렇지 않다	0	0%



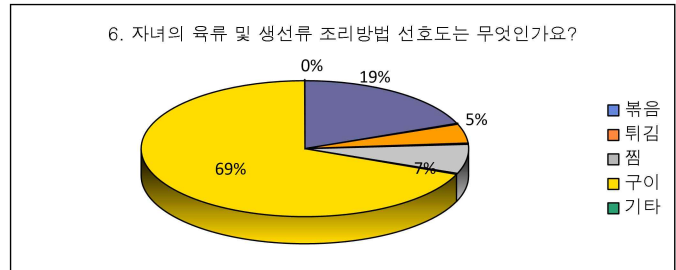
5. 유치원급식에 전반적으로 만족하십니까?

내용		응답자수	비율
①	매우 그렇다	53	42%
②	그렇다	64	51%
③	모르겠다	8	6%
④	그렇지 않다	0	0%
⑤	매우 그렇지 않다	0	0%



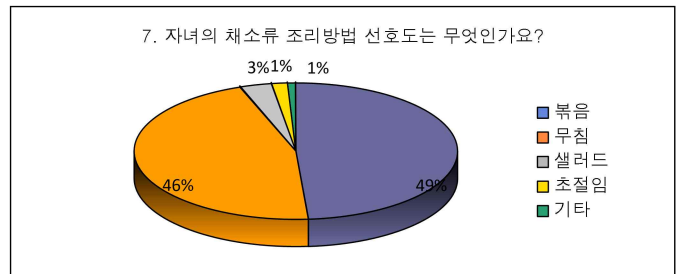
6. 자녀의 육류 및 생선류 조리방법 선호도는 무엇인가요?

내용		응답자수	비율
①	볶음	24	19%
②	튀김	6	5%
③	찜	9	7%
④	구이	86	69%
⑤	기타	0	0%



7. 자녀의 채소류 조리방법 선호도는 무엇인가요?

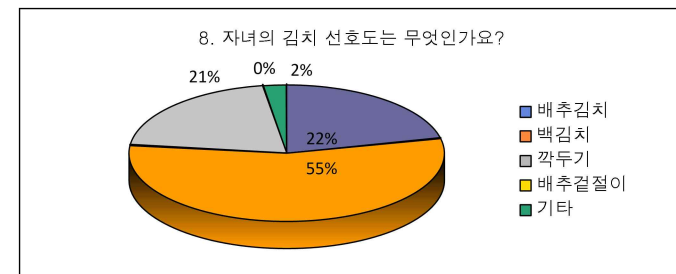
내용		응답자수	비율
①	볶음	61	49%
②	무침	57	46%
③	샐러드	4	3%
④	초절임	2	2%
⑤	기타	1	1%



*기타: 찌개

8. 자녀의 김치 선호도는 무엇인가요?

내용		응답자수	비율
①	배추김치	27	22%
②	백김치	69	55%
③	깍두기	26	21%
④	배추겉절이	0	0%
⑤	기타	3	2%



*기타: 오이김치, 먹지 않으려고 한다.

9. 급식 운영에 대한 기타 의견이 있으시면 자유롭게 적어주세요.

- * 양 넉넉하게 주세요.
- * 영양과 위생적에 신경써주세요.
- * 인기반찬 조리법 알려주세요.

*종합평가

급식 만족도 설문조사 결과 유치원급식에 전반적으로 만족한다에 대한 답변이 93%, 모르겠다 6%로 대체로 만족하는 것으로 나타남.

* 반영사항

- * 양이 부족한 유아는 추가배식대에서 음식을 추가로 더 제공하고 있습니다. 음식의 양은 유아의 1인 1회 양으로 학교급식법 시행규칙 제5조 1항에 따라 유아기의 영양기준량에 맞춰 제공되고 있습니다.
- * 조리법이 궁금하신 경우 영양상담실로 연락주시면 됩니다. 건강하고 안전한 급식을 위해 최선을 다하겠습니다.